

learningBOX を利用して オンライン研修を始める方法

【簡易版】



learningBOXとは？

eラーニングの作成システム
(学習管理システム)です。



社内研修



検定試験



塾・学校



通信教育

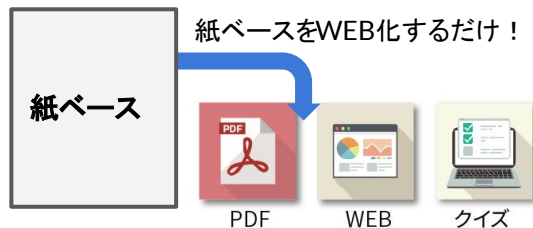
➡ これらをWEBで実現

LMS学習管理システムとは？

教材の作成や成績を管理するための
eラーニングの「箱」です。

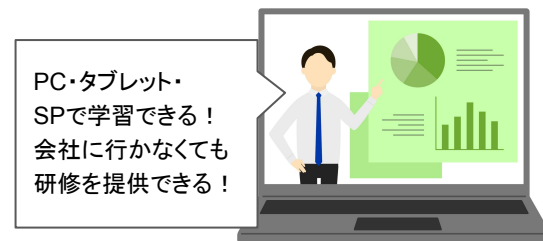


テキストや問題集もWEB化・PDF化
すると、すぐにオンライン教材に！



オンライン学習ができます

リモートワーク勤務のスタッフにも
学習環境を用意できます。



PC・タブレット・
SPで学習できる！
会社に行かなくても
研修を提供できる！

教育担当者・管理者は成績や学習
進捗などをすぐ確認できます。



| eラーニングの進め方

eラーニングの基本的な流れは
現実の研修と変わりません。

学習教材 ⇒ 確認テスト ⇒ 認定証
という流れが基本です。



テキスト・問題集など
学習教材などをPDF化
すれば、**オンライン教材に!**



撮影した動画は **マニュアル
動画教材** として!

演習問題や確認テストなど、
問題作成は learningBOX の
クイズ作成機能である、
QuizGenerator で簡単作成!



| learningBOXは操作が簡単!

わざわざ説明書を読む必要がないくら
い、簡単な操作で学習環境を作成でき
ます。

教材の作成・登録
・コース設定など
ドラッグ&ドロップで
簡単に作成できる!



▼直観的に操作できるシステムです

名前

個人情報保護研修 基礎教材

---ここまで解答/閲覧したら次に進むことが可能です---


個人情報保護研修

---ここまで解答/閲覧したら次に進むことが可能です---

個人情報保護研修

| まずは触ってみましょう!

まずはアカウント登録をして、
実際に触ってみましょう。



<https://lms.quizgenerator.net>



運用の流れについて



管理者

メンバー登録

メンバーのアカウントを作成し、グループを登録します。

ログインID	氏名	ディスペンサー
kei.motoki	管理者 (デモ)	管理者 (デモ)
mo_satou	佐藤さん (デモ)	佐藤さん (デモ)
mo_takeda	武田さん (デモ)	武田さん (デモ)

1

学習教材を登録

コンテンツ管理の+ボタンから教材を登録することができます。



2

学習教材を配布

コンテンツ管理の教材割当からグループを設定します。教材の配布は全体/グループで設定します。



3

ID・PWを取得

個別アカウントから、learningBOXにログインします。



学習者



受講する

学習するをクリックすると受講教材が表示されます。コンテンツをクリックして学習スタート

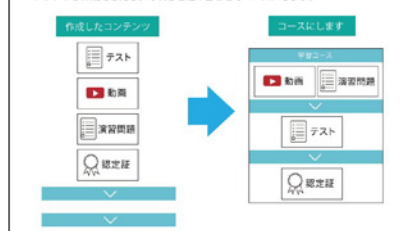


認定証



eラーニング作成のポイント③

コンテンツが作成できたら、それらを組み合わせでコースにします。





管理者

成績管理


学習進捗度が一目で確認できます。教材名ごとに成績を確認することも可能です。



4

学習ツールを提供

単語カードはどれを覚えたかどうかのチェック機能つきです。これ以外にも動画、PDF教材などもお供めです。



5

各種アナウンスもLMS内で

管理機能の中にあるお知らせ機能を使うと全体やグループにアナウンスを送ることができます。



6

学習ツールで自習

単語カードや虫食いノートを使って暗記学習をする。



学習者

レポート機能で課題提出をする

レポート機能をつかえば、レポート課題を添付ファイルやWEB入力で感想文の課題などで管理者から採点してもらうことができます。

